



Colegio Benjamín Vicuña Mackenna  
Constanza # 01650, Rancagua  
F: (72) 2266214  
nororientec@comun.cl







# ¡Yo tengo mucho que decir! “Periódico”

Semana 12  
22 al 26 de junio



Colegio Benjamín Vicuña Mackenna  
 Constanza # 01650, Rancagua  
 F: (72) 2266214  
 nororientec@cornun.cl

MATERIALES	IMÁGENES
<p>¿Qué materiales podría utilizar para crear mi periódico?</p> <p>Block Medium 99 (cada parte del periódico una hoja de block doblada a la mitad)</p> <p>Lápices Scripto</p> <p>Pegamento en barra</p> <p>Lápiz mina y de colores</p> <p>Revistas, diarios o dibujos.</p> <p>Cartulina de colores</p> <p>Goma de borrar</p> <p>Creatividad</p> <p>Entusiasmo</p> <p>Constancia</p>	<p>¿Cómo se podría ver mi periódico?</p>    

### Recuerda

Antes de realizar las actividades, escribe la  
 fecha y el objetivo en tu cuaderno, según la  
 asignatura que corresponda.



Colegio Benjamín Vicuña Mackenna  
Constanza # 01650, Rancagua  
F: (72) 2266214  
nororientec@cornun.cl

## Calendarización de actividades

### JUNIO

Lunes 22	Martes 23	Miércoles 24	Jueves 25	Viernes 26
<b>Artes Visuales</b> Elementos visuales  <b>Historia</b> Primeras Civilizaciones de la humanidad	<b>Fonoaudiología</b> Syntaxis lecto-escritura  <b>Tecnología</b> Soluciones tecnológicas de adaptación.  <b>Religión</b> La conversión de Saulo	<b>Música</b>  <b>Ciencias</b> Tectónica de placas	<b>Matemática / Geometría</b> (Identificar partes del círculo. Medir diámetro y perímetro.)  <b>Inglés</b> (expresión escrita)	<b>Educación Física</b> (Crear)  <b>Psicología</b> Pensamiento creativo



Colegio Benjamín Vicuña Mackenna  
Constanza # 01650, Rancagua  
F: (72) 2266214  
nororientec@comun.cl

LUNES 22 DE JUNIO: ARTES VISUALES	
Objetivo	Indicadores
OA N: <b>3 Crear</b> trabajos visuales a partir de la imaginación, experimentando con medios digitales de expresión contemporáneos, como <b>fotografía</b> y edición de imágenes.	<ul style="list-style-type: none"><li>-Experimentan con herramientas de edición digital, descubriendo sus posibilidades expresivas.</li><li>-Crean trabajos visuales basados en ideas e intereses personales, utilizando herramientas de edición digital.</li><li>-Evidencian, en sus trabajos visuales, el propósito expresivo para el que fueron creados.</li></ul>
Objetivo de la Semana	Contenidos
Crear la portada de un periódico experimentando con material reciclado, aportando a la sustentabilidad del medioambiente	<ul style="list-style-type: none"><li>1.-Portada de periódico</li><li>2.- Elementos visuales de la portada</li></ul>

Actividad semana 12:

- I. Escribe el objetivo y la fecha en tu cuaderno de arte.

Crear la portada de un periódico experimentando con material reciclado. Aportando a la sustentabilidad del medioambiente

Recuerda la clase anterior

La **portada** es la parte exterior o fachada de un libro, revista, periódico, trabajo de investigación y reporte, en el que están los datos más sobresalientes, como título, nombre del autor, editorial, imprenta, entre otros.



Colegio Benjamín Vicuña Mackenna  
Constanza # 01650, Rancagua  
F: (72) 2266214  
nororientec@cornun.cl



Video de apoyo

<https://youtu.be/Mc1vhEoVFKg>

En esta clase realiza la portada de tu periódico. Para esta actividad debes buscar recortes de diarios y revista, luego las pegas en una hoja de block dando forma a tu portada

GUARDA TU TRABAJO EN TU CARPETA Y SACA UNA FOTO DE RESPALDO. QUE DEBERÁS INCLUIR EN EL CUERPO DEL PERIÓDICO EN LA SECCIÓN DE CULTURA.



Colegio Benjamín Vicuña Mackenna  
Constanza # 01650, Rancagua  
F: (72) 2266214  
nororientec@comun.cl

#### LISTA DE COTEJO

Indicadores	SI	NO
1.- Se aprecia logotipo en su portada		
2.- Ordena de forma creativa la portada		
3.- Utiliza material reciclado		

#### ¡DESAFÍO!

¡Súmate a este desafío! promociona tu periódico, graba un video y participa, el estudiante que tenga más like en nuestra página de facebook ganará un premio.

“Te recomendamos usar TikTok o avatar, escoge el que más te guste”

Envía tu video al correo [concurso.bvm@gmail.com](mailto:concurso.bvm@gmail.com)

desde el día 15 al 19 de junio. Tú y tu familia podrán votar desde el día 29 de junio al 03 de julio en nuestra página de Facebook

<https://www.facebook.com/oficialcbvm>